



PRAVOKATOR
правовий клуб

ІНСТРУКЦІЯ

ДЛЯ КОРИСТУВАЧІВ ПЛАТФОРМИ ДИСТАНЦІЙНОГО НАВЧАННЯ СИСТЕМИ НАДАННЯ БПД



РЕЄСТРАЦІЯ НА ПЛАТФОРМІ

При реєстрації на платформі дистанційного навчання системи БПД зверніть увагу на наступне:

- Ім'я входу або "логін" (будь-яке слово латинськими літерами, це не обов'язково має бути ваша електронна пошта. наприклад, Ivan або Marichka);
- Пароль: максимально уважно вписуйте Ваш пароль, оскільки система не надає можливості повторного підтвердження паролю при реєстрації. Ваш пароль повинен мати щонайменше 8 символів, принаймні 1 цифра, принаймні 1 літера нижнього регістру (маленька), принаймні 1 літера верхнього регістру (велика), щонайменше 1 не алфавітно-цифровий символ, наприклад *, #, %, ; . Ви можете використовувати як українські так і англійські літери.

Платформа дистанційного навчання системи безоплатної правової допомоги

Новий обліковий запис

Згорнути все

Створити користувача для входу в систему

Ім'я входу

pravokator

Ім'я користувача (логін) може містити тільки алфавітно-цифрові символи в нижньому регістрі, підкреслення (_), дефіс (-), крапку (.), або символ (@)

Ваш пароль повинен мати принаймні 8 символів, принаймні 1 цифр(а), принаймні 1 букв(а) нижнього регістру, принаймні 1 букв(а) верхнього регістру, щонайменше 1 не алфавітно-цифрових символів, наприклад *, - або #

Пароль

Більше інформації

Електронна пошта

lviv.pravokator@gmail.com

Електронна пошта (повторно)

lviv.pravokator@gmail.com

Прізвище

Правовий

Ім'я

Клуб

РЕЄСТРАЦІЯ НА ПЛАТФОРМІ

- Рядки «Прізвище» та «Ім'я»: інформацію сюди потрібно вносити українськими літерами для того, щоб при генерації сертифікатів про проходження курсу у них правильно зазначались ваше ім'я та прізвище.
- Електронна пошта. Введіть свою електронну пошту. Це може бути не лише особиста робоча, а й приватна електронна скринька. Будь-ласка, не використовуйте електронну пошту вашого центру або бюро, бо на неї може зареєструватися лише один користувач.
- Після заповнення всієї необхідної інформації та реєстрації вам на електронну пошту надійде лист-підтвердження про реєстрацію, у якому буде активне посилання, за яким потрібно перейти. Після переходу за цим посиланням ви можете повноцінно користуватись платформою.
- В деяких випадках посилання, яке приходить в листі, може бути неактивним. В такому випадку скопіюйте цей рядок до адресного рядка вашого інтернет-браузера, але(!) без крапки (.), яка стоїть в кінці посилання.

Зараз, у зв'язку з великою кількістю реєстрацій на платформі дистанційного навчання, може бути ситуація, що підтвердження на вашу електронну адресу може прийти не відразу. Якщо протягом дня Ви не отримали підтвердження просимо звертатися до служби підтримки за електронною адресою: pravokator@legalaid.gov.ua (у листі необхідно вказати ваш контактний телефон, прізвище та ім'я).

Часто буває, що користувачі реєструються під двома або трьома різними іменами входу (логінами) і, як наслідок, плутають свої паролі і не можуть увійти на платформу. Намагайтеся уникати таких ситуацій; якщо ви зареєструвалися, але не отримали підтвердження – просто зверніться за вищевказаною електронною адресою.

ОСОБИСТИЙ КАБІНЕТ


Нещодавно відвідані курси

У розділі відображаються курси, які ви відвідували протягом останнього часу.

Огляд курсу

У розділі відображають всі курси, на які зареєстрований користувач з прогресом їх проходження. Ви можете сортувати їх за назвою або датою доступу

Нещодавно Відвідані Курси



Правова допомога
Правовий та соціальний захист ...



Правова допомога
Комунікація з вразливими верст...



Правова допомога
Комунікація та надання безопла...

Огляд Курсу



В ПРОЦЕСІ

Знайти

СОРТУВАТИ ЗА ОСТАННІМ ДОСТУПОМ

АНОТАЦІЯ КУРСУ



Мова ворожнечі
Для правників
10% завершено



Емоційний інтелект та емоційна компетентність
Для правників
0% завершено



Правовий та соціальний захист військовослужбовців, учасників війни та членів їх сімей
Правова допомога
Словаре від студентів
0% завершено



КАЛЕНДАР

Тут ви можете знайти анонси усіх навчальних заходів, які проводяться мережею правових клубів. Дні, в які проводяться заходи виділені в календарі кольором. Обираючи один з таких днів для вас відкриється анонс заходу з описом та можливістю реєстрації.

Для користувачів платформи, які проходять дистанційні курс поглибленого формату навчання (з тренерами/тьюторами) у календарі будуть відображатись дати відкриття навчальних модулів та зустрічей з тренерами. Для цього у календарі є спеціальна функція фільтру за дистанційними курсами.

Окрім цього, ви можете використовувати календар для власних цілей. Ви можете створювати події чи нагадування, які будуть доступні тільки вам

На головну
Особистий кабінет
Мої курси
Керування сайтом

🔔
🗨️
P3
Режим редагування

Календар

МІСЯЦЬ ▾
Всі курси

← жовтня
листопада 2023
грудня →

Пн	Вт	Ср	Чт	Пт	Сб	Нд
		1	2 ● Дводенний офлайн-тренінг щ...	3 ● Дводенний офлайн-тренінг щ... ● Офлайн-тренінг "Пенсійне за ...	4	5
6	7 ● Дводенний ОФЛАЙН-тренінг ...	8	9	10	11	12
13	14	15	16	17	18	19
20	21	22	23	24	25	26



ПОШУК НАВЧАЛЬНИХ КУРСІВ

Пошук за категоріями

Всі навчальні курси розділено по трьох навчальних категоріях:

- Правова допомога
- Для правників
- Для волонтерів та параюристів
- Для медіаторів

Обираючи відповідну категорію платформа автоматично виводить на екран курси, які відносяться до категорії.

Категорії курсів

[Згорнути все](#)

☒ Правова допомога (2)

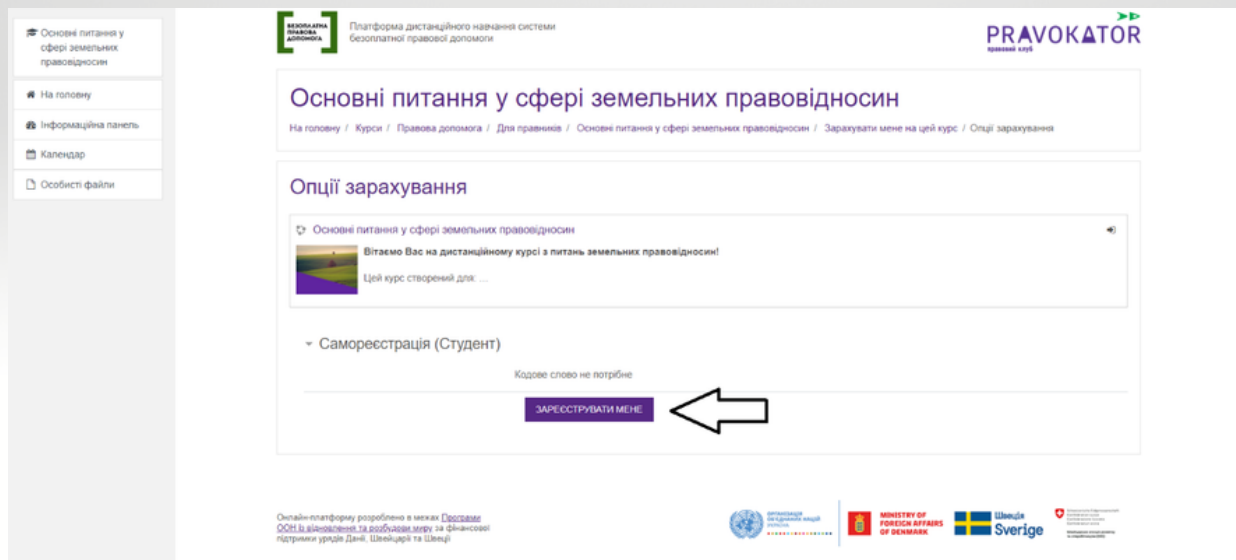
☐ Для правників (64)

☐ Для волонтерів та параюристів (6)

☐ Для медіаторів (2)

ПРОХОДЖЕННЯ НАВЧАЛЬНИХ КУРСІВ

Для проходження навчального курсу необхідно зареєструватись на курс. Після реєстрації для користувача відкривається матеріали курсу – теоретична частина а також тестові/практичні завдання. Вам не обов'язково проходити всі блоки за один день, система автоматично зберігає вашу останню діяльність в межах навчального блоку.



Важливо! При закритті вікна з навчальним блоком переконайтесь, що у вас стабільно працює мережа Інтернет для того, щоб система зберегла ваш прогрес у проходженні курсу! При відсутності Інтернет-підключення ваш прогрес може не зберегтися і тоді вам доведеться проходити всі модулі повторно.

У більшості курсів доступ до нових навчальних модулів відкривається після проходження користувачем тестових завдань і отримання встановленої кількості правильних відповідей (в залежності від курсу становить від 80% до 100%).



ПРОХОДЖЕННЯ НАВЧАЛЬНИХ КУРСІВ

Зверніть увагу! У деяких дистанційних курсах можуть бути встановлені ліміти на кількість дозволених спроб проходження тестових завдань.

При проходженні тестових завдань необхідно дати відповідь на всі запитання та натиснути вкінці «Відправити все та завершити». Тоді система виконає перевірку ваших відповідей та поставить оцінку.

Після успішного завершення курсу, користувач має можливість отримати сертифікат про проходження курсу. Для цього необхідно виконати всі умови – ознайомитись з теоретичним матеріалом та набрати необхідний відсоток правильних відповідей під час проходження тестових завдань.

3	Відповідь збережено
4	Відповідь збережено
5	Відповідь збережено
6	Відповіді ще не було

ПОВЕРНУТИСЯ ДО СПРОБИ

ВІДПРАВИТИ ВСЕ ТА ЗАВЕРШИТИ

Зверніть увагу! Після завершення дистанційного курсу для користувача також відкривається форма зворотнього зв'язку. Ваш відгук є надзвичайно важливим для нас, адже це допомагає робити курси інформативнішими та зручнішими в користуванні.

МОБІЛЬНА ВЕРСІЯ ПЛАТФОРМИ ДИСТАНЦІЙНОГО НАВЧАННЯ

Для того, щоб проходити навчання з телефону необхідно встановити відповідний додаток.

Ось коротка інструкція як це зробити:

Крок 1

Встановити додаток Moodle на телефон.

- Додаток для пристроїв на Android
- Додаток для пристроїв на iOS



Крок 2

Відкрийте додаток та введіть адресу сайту, тобто платформи дистанційного навчання:

<https://academy.legalaid.gov.ua/>

Крок 3

Після цього додаток запропонує ввести логін та пароль. Введіть дані для авторизації на платформі, які ви використовуєте у звичайні WEB-версії у відповідні поля.


Крок 4

Все готово для навчання! Вам доступні для проходження всі курси, які розміщені на платформі.




МОБІЛЬНА ВЕРСІЯ ПЛАТФОРМИ ДИСТАНЦІЙНОГО НАВЧАННЯ

Важливо! Додаток може надсилати нагадування про початок онлайн-заходів, оновлення в дистанційних курсах тощо. Для цього необхідно вибрати відповідні пункти у меню (Обліковий запис – Уподобання – Сповіщення). Також необхідно надати дозвіл для сповіщень від додатку безпосередньо в налаштуваннях смартфона.




PRAVOKATOR


ПЛАТФОРМА ДИСТАНЦІЙНОГО НАВЧАННЯ СИСТЕМИ БПД У СМАРТФОНІ



КРОК 1 Встановіть додаток Moodle на телефон



android



ios

КРОК 2 Відкрийте додаток та введіть адресу сайту, тобто платформи дистанційного навчання:
<https://academy.legalaid.gov.ua>

КРОК 3 Після цього додаток запропонує ввести логін та пароль. Введіть дані для авторизації, які ви використовуєте у звичайній WEB-версії платформи.

КРОК 4 Все готово для навчання!

З будь-яких питань щодо функціонування платформи
дистанційного навчання системи безоплатної правової
допомоги, пишіть на електронну адресу
pravokator@legalaid.gov.ua